nani IRO 2015 recipe No.05

Kid's 100size salopette

材料　Wガーゼ（縦地の目）－106 ㎝幅 ×140 ㎝
（横地の目）－106 ㎝幅 × 120 ㎝

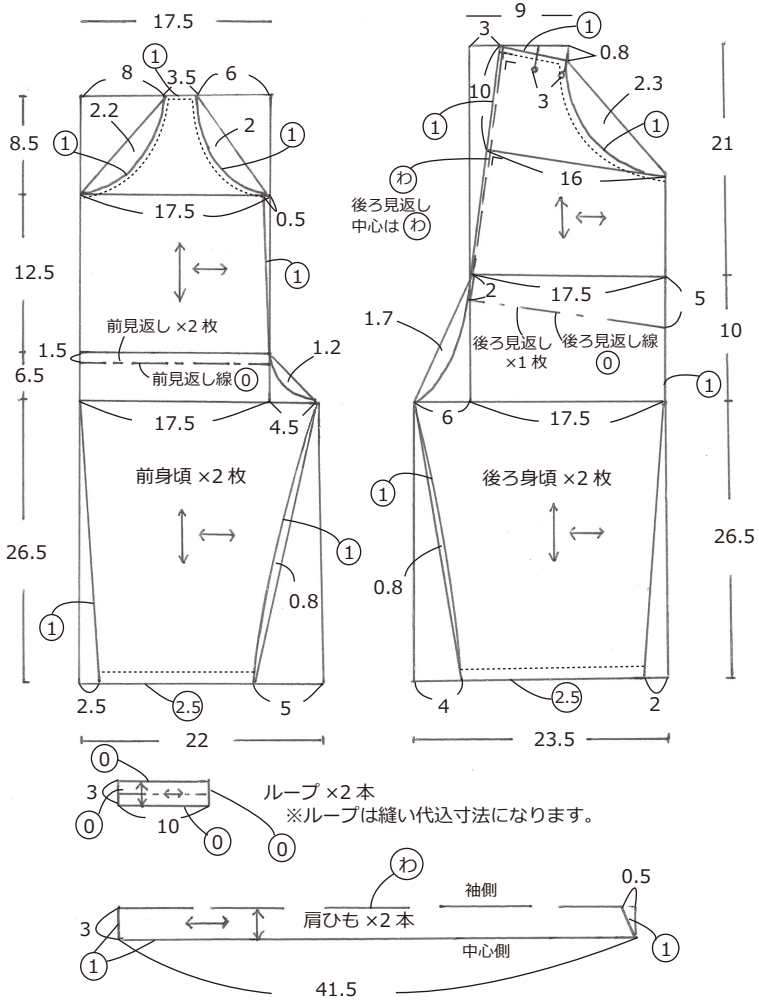

＊○の部分は縫い代寸法です。
縫い代をつけて裁断して下さい。

2 肩ひもとループを作る。

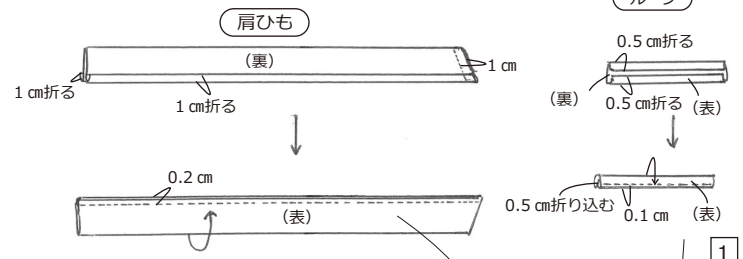

3 後ろ身頃に肩ひも、前身頃に
ループを仮止めしておく。

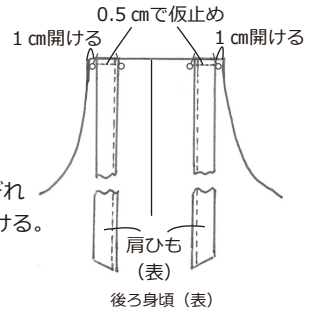

1 前後中心を中表にしそれぞれ
縫い合わせ端ミシンをかける。

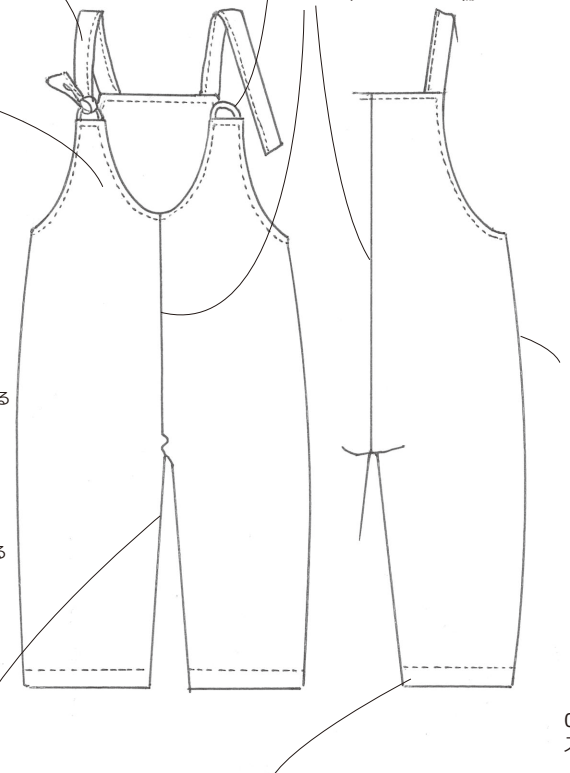

4 見返しの前中心を縫い脇を
縫い合わせ縫い代を割り
裾部分に端ミシンを
かけておく。

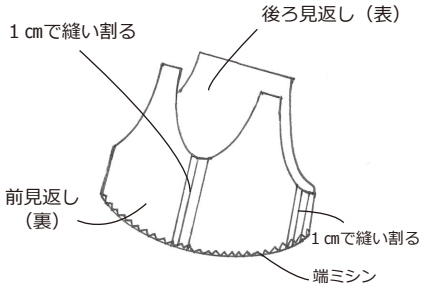

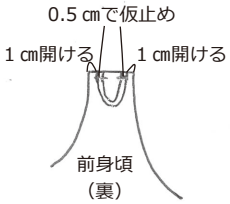

5 脇を縫い合わせ端ミシンを
かける。

6 身頃と見返しを縫い合わす。

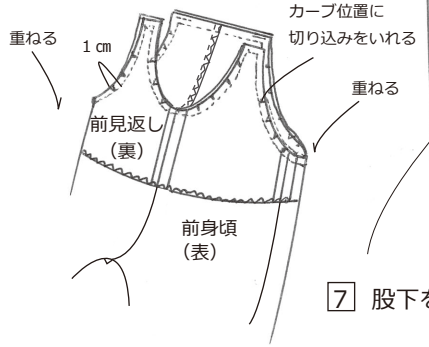

9 表に返して胸当ての
周りにステッチをかけて
アイロンで整え出来上がり！

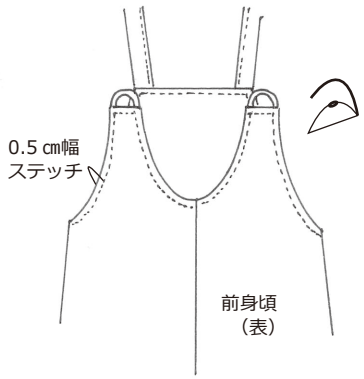

7 股下を縫う。

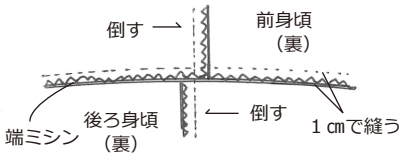
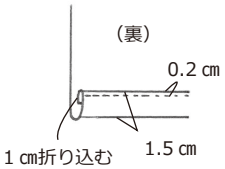
8 裾を三つ折り始末する。